

稻米市场

周度报告

(2022.3.24-2022.3.31)



Mysteel 农产品

编辑：陈丽君、岳姝帆

电话：0533-7026579

邮箱：chenlijun@mysteel.com

传真：0533-26093064

稻米市场周度报告

(2022. 3. 24-2022. 3. 31)

研究方法及标准

报告中的数据皆为本机构自有的调研数据，我们通过与市场业内人士的电话交流、在线交流、实地调研等方式对报告中数据进行验证和修正，以力求真实的反馈市场情况，并给出相应的结论，为客户的决策提供必要的帮助和参考。

报告可信度及声明

Mysteel 农产品力求以最详实的信息为客户提供指导与帮助，但对于据此报告做出的任何商业决策可能产生的风险，本机构不承担任何法律责任。

目 录

稻米市场周度报告.....	- 2 -
本周核心观点.....	- 1 -
第一章 本周稻米市场主要指标概述.....	- 1 -
1.1 大米市场行情分析.....	- 1 -
1.2 稻谷市场行情分析.....	- 2 -
1.3 销区市场价格行情分析.....	- 3 -
1.4 本周国内期货市场.....	- 3 -
1.5 本周国外期货市场.....	- 4 -
第二章 国内稻米供需格局.....	- 5 -
2.1 全国米厂平均开机率分析.....	- 5 -
2.2 国储拍卖情况.....	- 5 -
第三章 副产品和相关产品情况.....	- 6 -
3.1 副产品行情回顾.....	- 6 -
3.2 相关产品情况回顾.....	- 6 -
第四章 市场心态解读.....	- 7 -
第五章 稻米后市影响因素分析.....	- 8 -

本周核心观点

本周稻米市场主流价格持稳运行。北方地区受疫情影响，发运不畅，购销基本停滞，下游大米走货更加缓慢，米企停机增加；南方大米购销整体缓慢，终端需求暂未完全恢复，米企开机率低位徘徊，零星开机维护老客户走货，业者对后市观望心态较重。副产品方面，米企开机不高，副产品受发运影响，部分地区走货较慢，价格基本稳定为主；毛碎米走货平稳，部分地区稻壳需求增加，价格高位。本周糯稻市场购销清淡，部分地区仍发运受限，糯米走货不快，价格稳定为主。

第一章 本周稻米市场主要指标概述

1.1 大米市场行情分析

表 1 大米出厂报价

单位：元/斤

地区	品种	上周均价	本周均价	涨跌
黑龙江	圆粒米	1.80	1.80	0
	长粒香米	1.92	1.92	0
吉林	超级稻米	1.92	1.92	0
辽宁	辽星米	1.90	1.90	0
江苏	粳米	1.85	1.85	0
安徽	丰两优米	1.85	1.85	0
湖南	黄华占米	1.92	1.92	0
湖北	丰两优米	1.93	1.92	-0.01
江西	丰两优米	1.92	1.92	0

数据来源：钢联数据

粳米产区：本周粳米市场稳定为主，发运受限地区增加，大米走货较慢，下游集团消费群体支撑弱势，需求量不高，截至本周四（3月31日）北方市场粳米主流价格 1.80-1.86 元/斤，具体以质论价。

籼米产区：本周籼米市场需求延续低迷态势，市场对大米消化有限，走货缓慢，价格整体维持稳定，局部偏弱运行。截至本周四（3月31日）南方市场籼米主流价格 1.85-1.92 元/斤。

糯米产区：本周糯米市场价格稳定，受疫情影响，部分地区发运受限，糯米需求减弱，截至本周四（3月31日）五常糯米主流价格 1.75-1.80 元/斤，安徽蚌埠地区 1.85 元/斤左右。

1.2 稻谷市场行情分析

表 2 稻谷到厂报价

单位：元/斤

地区	品种	上周均价	本周均价	涨跌
黑龙江	圆粒粳稻	1.25	1.25	0
	长粒香稻谷	1.31	1.31	0
吉林	超级稻谷	1.32	1.32	0
辽宁	辽星稻谷	1.35	1.35	0
江苏	粳稻	1.37	1.37	0
安徽	丰两优稻谷	1.28	1.28	0
湖南	黄华占稻谷	1.33	1.33	0
湖北	丰两优稻谷	1.30	1.28	-0.02
江西	丰两优稻谷	1.26	1.26	0

数据来源：钢联数据

粳稻产区：本周粳稻价格稳定，市场购销寥寥，部分地区基本停滞，米企多加工库存为主，截至本周四（3月31日）北方市场粳稻主流价格 1.25-1.35 元/斤，具体以质论价。

籼稻产区：本周籼稻价格整体平稳，少部地区小幅走低。目前市场余粮不多，米企采购有限，补库意愿不强。截止本周四（3月31日）南方市场籼稻主流价格 1.26-1.33 元/斤。

糯稻产区：本周糯稻走货不畅，农户卖粮积极，但主体收购有限，截至本周四（3月31日）黑龙江佳五常地区主流价格 1.3 元/斤左右，安徽蚌埠地区 1.38 元/斤左右。

1.3 销区市场价格行情分析

表 3 部分销区市场大米报价

单位：元/公斤

地区	品种	上周批发价	本周批发价	涨跌
黑龙江	一级晚粳米	5.52	5.52	0
黑龙江	一级粳糯米	5.76	5.76	0
江苏	一级晚粳米	4.5	4.5	0
安徽	一级晚籼米	5.02	5.02	0
江西	一级晚籼米	4.86	4.86	0

数据来源：浙江粮油交易网

本周销区市场价格保持稳定趋势。大米购销未见转好迹象，局部地区受疫情管控，外发不畅，米企加工有限。整体低迷运行。预计短期或将维持主流价格稳定走势。

1.4 本周国内期货市场

截至3月30日期货郑晚籼主力合约收盘价 3004 元/吨，环比上周四上涨 1 元/吨；粳稻主力合约收盘价 2886 元/吨，环比上周四下跌 56 元/吨；早籼主力合约收盘价 2982 元/吨，环比上周四上涨 22 元/吨。（备注：郑商所早籼稻、晚籼稻和粳稻当日未开盘情况，延续上一开盘日的收盘价作图）

2022年国内稻谷期货价格走势（单位：元/吨）



数据来源：钢联数据

图 1 2022 年国内稻谷期货价格走势

1.5 本周国外期货市场

截至 3 月 30 日 CBOT 糙米主力合约收盘价 15.91 美元/英担，环比上周四下跌 0.105 美元/英担。

2022年CBOT糙米价格走势（单位：美元/英担）



数据来源：钢联数据

图 2 2022 年 CBOT 糙米价格走势

第二章 国内稻米供需格局

2.1 全国米厂平均开机率分析

本周全国米厂平均开工率 10%左右，开机率下降 1%左右，部分地区受疫情管控，发运受限，米厂停工停产增加，预计下周开机率仍变化不大。

2022 年全国米厂平均开机率



数据来源：钢联数据

图 3 2021-2022 年全国大米主产区米厂平均开机率

2.2 国储拍卖情况

表 4 3 月 22 日最低收购价稻谷 (2017-2020 年) 交易结果

单位：数量：吨；价格：元/吨

品种	计划数量	成交数量	成交率	最高价	最低价	平均价
粳稻	602800	9727	0.76%	2680	2540	2610
籼稻	1203722	0	0%	-	-	-
合计	1806522	9727	0.53%	2680	2540	2610

数据来源：国家粮食交易中心

上周国储拍卖交易 1 次，共投放 180.7 万吨，成交量不足 1 万吨，成交率 0.53%，较上周下降 0.42%，其中粳稻成交率 0.76%，籼稻未成交，参与主体较少，大部分地

区流拍。

第三章副产品和相关产品情况

3.1 副产品行情回顾

表 5 大米副产品行情回顾

地区	油糠 (元/斤)			毛碎米 (元/斤)			稻壳 (元/吨)		
	上周	本周	涨跌	上周	本周	涨跌	上周	本周	涨跌
黑龙江	1.35	1.35	0	1.35	1.35	0	450	450	0
吉林	1.46	1.38	-0.08	1.35	1.35	0	400	400	0
辽宁	1.40	1.40	0	1.38	1.38	0	480	480	0
江苏	1.45	1.40	-0.05	1.38	1.38	0	680	700	+20
湖南	1.50	1.48	-0.02	1.45	1.45	0	500	500	0
湖北	1.45	1.45	0	1.45	1.45	0	600	600	0
安徽	1.52	1.50	-0.02	1.42	1.42	0	680	680	0
江西	1.52	1.42	-0.10	1.44	1.42	-0.02	580	580	0

数据来源：钢联数据

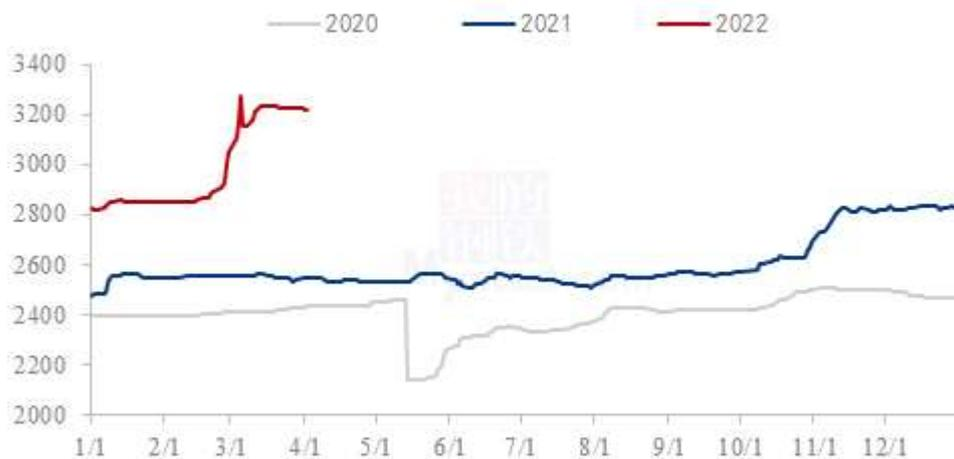
本周全国米企开机率小幅下降，副产品供应量不大，由于发运受阻，部分地区油糠价格小幅回落。截至本周四（3月31日）北方粳油糠主流价格 1.35-1.40 元/斤，南方籼油糠主流价格 1.40-1.45 元/斤。北方毛碎主流价格 1.35-1.42 元/斤，南方毛碎主流价格 1.38-1.45 元/斤，碎米价格整体稳定。

3.2 相关产品情况回顾

截至本周（3月25日-3月31日）全国小麦市场均价在 3224 元/吨，较上周（3月18日-3月24日）3230 元/吨，下跌 6 元/吨，跌幅 0.19%。

本周小麦市场价格震荡偏弱运行，市场购销平稳。本周托市小麦竞拍成交率有所下降，溢价幅度也减弱，市场观望氛围浓厚。基层粮源基本见底，最低收购价及轮换小麦持续投放，虽然投放量不大，但现在市场需求低迷，可以满足市场刚需。制粉企业面粉出货滞缓，开机越来越低迷，难以提振小麦收购积极性。供需博弈下，小麦价格维持高位缓跌态势。

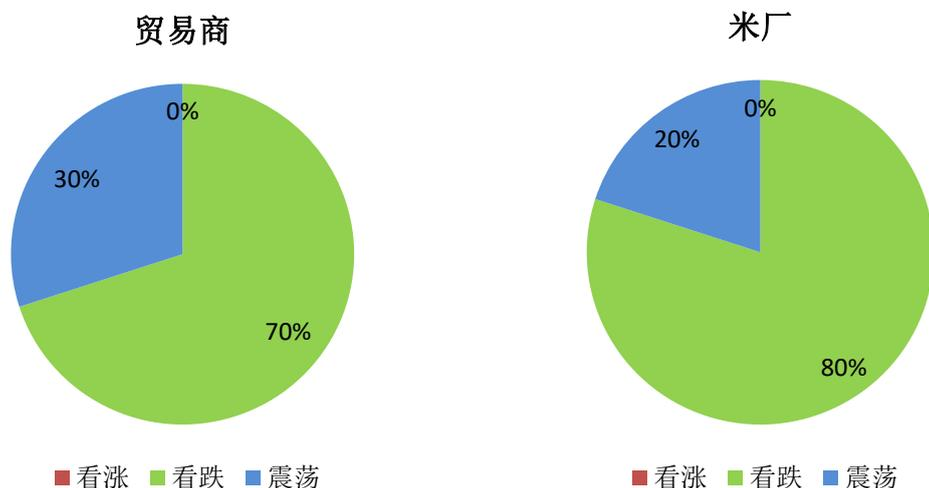
2020年-2022年主产区小麦价格走势图（元/吨）



数据来源：钢联数据

图4 小麦主产区市场价格

第四章 市场心态解读



样本数量：贸易商 10，米厂 10。

第五章 稻米后市影响因素分析

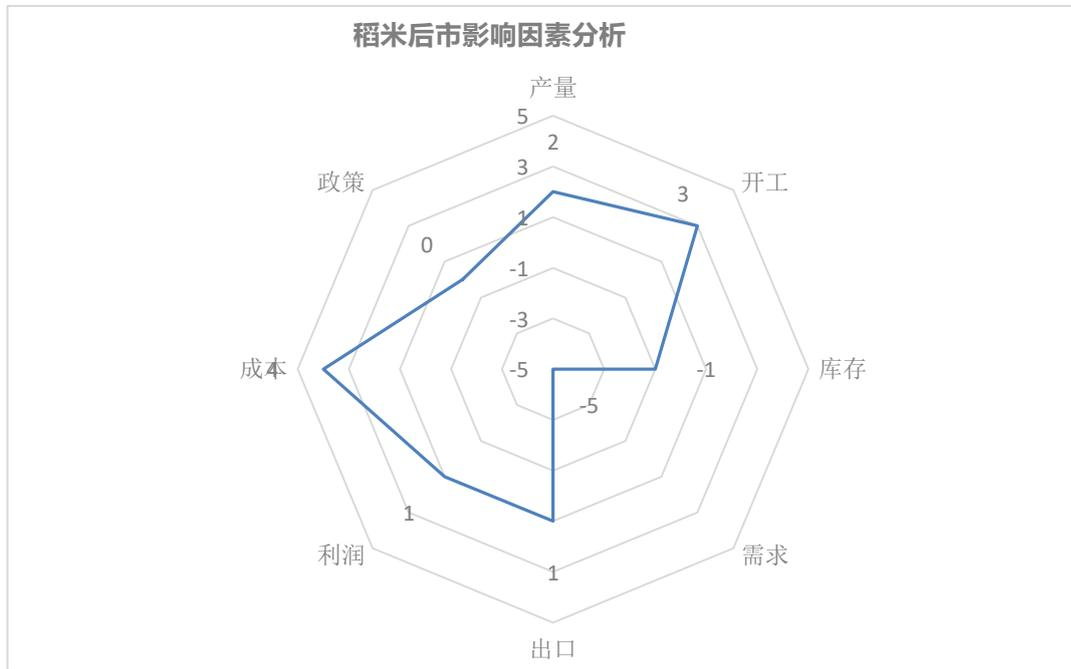


图5 稻米后市价格影响因素分析

影响因素分析：

开工：开工率持续走低，利好价格； **产量：**产量降低，利好后市

库存：库存水平略高，利空后市价格； **需求：**校企暂未复工，需求低迷

成本：成本高企，对价格支撑明显； **出口：**出口订单稳定，后市利好

总结：厂家开工频频走低，下游订单稀少，供需双方博弈，后市价格在本成本支撑下或有小幅上涨，但低需求难提供足够上涨动力。

影响因素及影响力值说明

5	重大利好	-5	重大利空
4	明显利好	-4	明显利空
3	一般利好	-3	一般利空
2	小幅利好	-2	小幅利空
1	弱势利好	-1	弱势利空

注：以对价格的影响力确定利好利空因素，该因素的影响力指标是通过与市场人士充分沟通后结合市场客观情况进行的综合数值判定。

第六章 稻米市场走势分析预测

稻米需求端持续乏力，加之部分地区受疫情管控，外发车辆难寻，多重原因叠加下，大米走货愈加困难，学校及工地等集团消费的收窄，短期供应压力仍较突出，预计短期价格仍将弱势稳定运行。陈粮投入市场对价格有一定压制，继续关注学校等集团消费的恢复。

资讯编辑：陈丽君 0533-7026579

岳姝帆 0533-7027156

资讯监督：王涛 0533-7026866

资讯投诉：陈杰 021-26093100